

➤ **Metteur en marché**  
**Mode d'emploi pour  
bien déclarer vos PMCB**

# Le mode d'emploi pour bien déclarer vos PMCB

Chaque mois, vous devez réaliser votre déclaration en ligne pour les produits que vous mettez sur le marché sur la période écoulée.

Cette action nous permet notamment de calculer le montant de votre éco-contribution qui permettra de gérer efficacement la fin de vie de vos produits, et d'**agir pour l'environnement** en leur donnant une nouvelle vie.



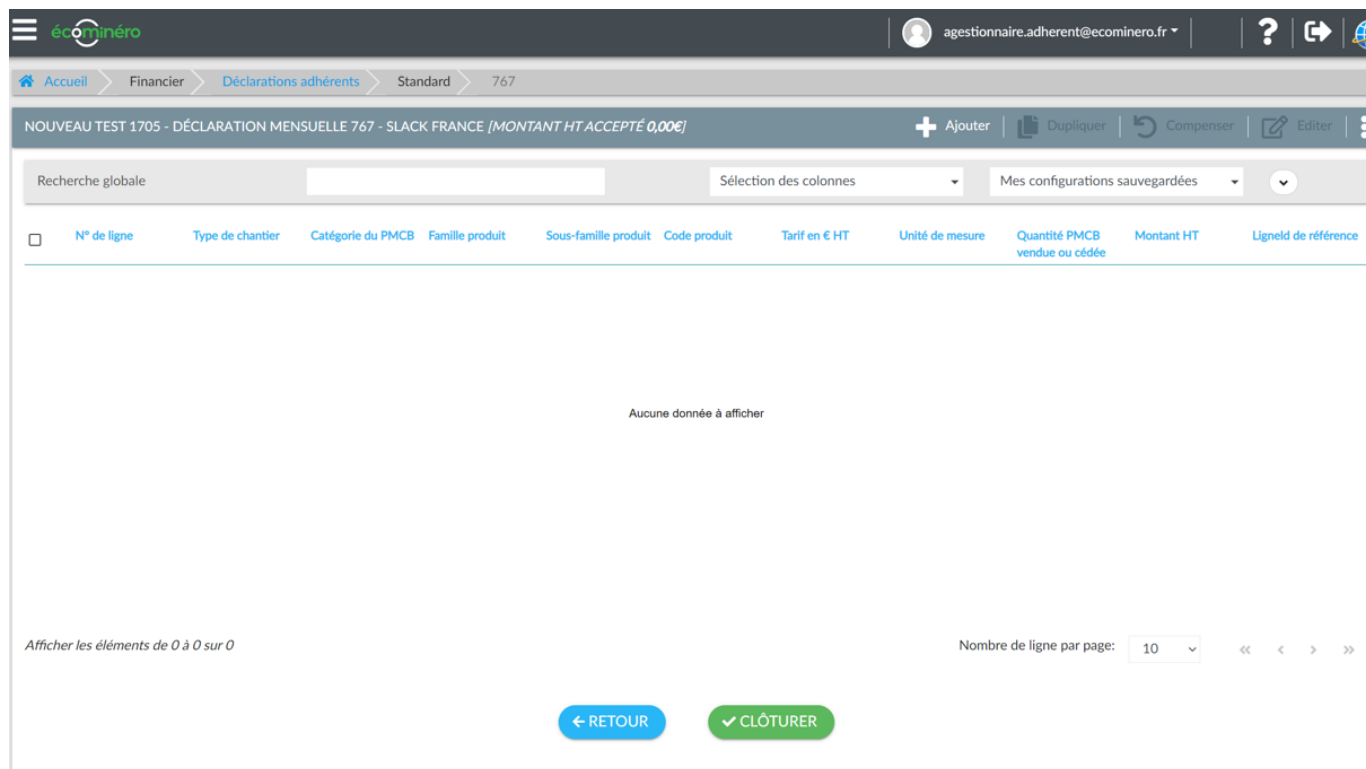
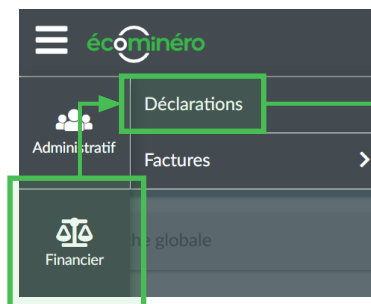
## À noter

Vous avez jusqu'au 10 de chaque mois pour valider votre déclaration, passé cette date, vous vous exposez à une majoration de 10 % appliquée sur le montant dû de votre éco-contribution, conformément à votre contrat d'adhésion.

# La déclaration en 3 étapes :



Connectez-vous à votre espace Ecominéro via le site <https://espace.ecominero.fr>, rubrique « financier », puis « déclaration ».





## Déclarez vos produits et matériaux en ligne.



### Pour chacun de vos PMCB :

- ① Sélectionnez votre famille de produit concernée et la sous-famille.
- ② Sélectionnez ensuite le code produit associé.
- ③ Renseignez vos quantités mensuelles vendues ou cédées.
- ④ Cliquez sur le bouton « Soumettre ».

AJOUTER UNE LIGNE DE DÉCLARATION

Type de chantier\*  
Bâtiment

Catégorie du décret\*  
Cat01 - REP PMCB - Catégorie 1

① Famille\*  
béton ou mortier ou leurs constituants

Sous-famille produit\*  
béton prêt à l'emploi

② Produit\*  
12011000 - Béton prêt à l'emploi

③ Quantité produit PMCB vendu\*  
100

Unité\*  
M3

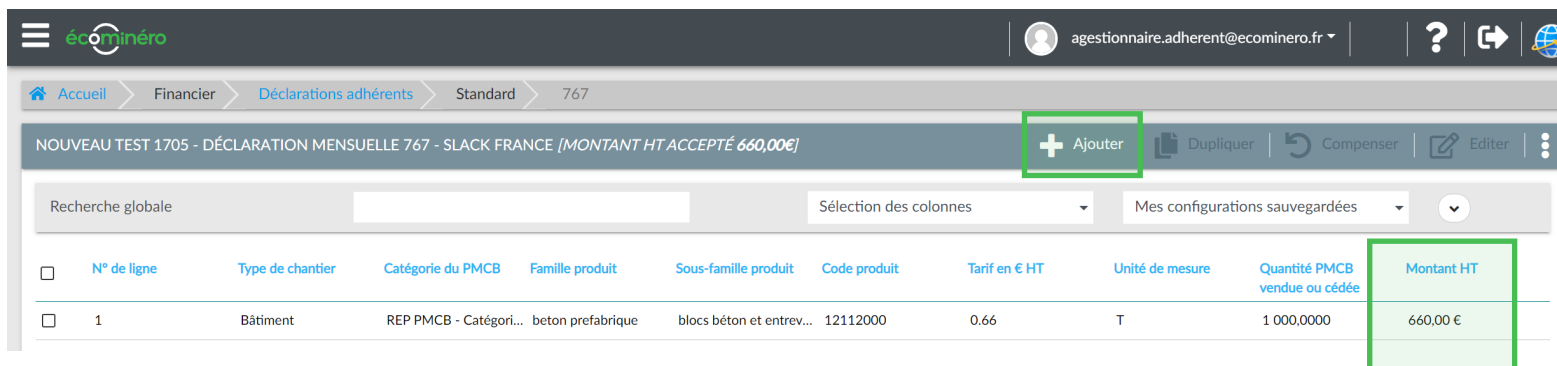
\* : champs obligatoires

✕ FERMER

↺ RÉINITIALISER

✓ SOUMETTRE ④

## > Une fois, le produit déclaré, le montant de l'éco-contribution se calcule en automatique



The screenshot shows the 'écominéro' web application. The top navigation bar includes a home icon, 'Accueil', 'Financier', 'Déclarations adhérents', 'Standard', and '767'. The main header displays 'NOUVEAU TEST 1705 - DÉCLARATION MENSUELLE 767 - SLACK FRANCE [MONTANT HT ACCEPTÉ 660,00€]'. Below this is a toolbar with a '+ Ajouter' button (highlighted with a green box), 'Dupliquer', 'Compenser', 'Editer', and a menu icon. A search bar and a 'Sélection des colonnes' dropdown are also present. The table below has columns: 'N° de ligne', 'Type de chantier', 'Catégorie du PMCB', 'Famille produit', 'Sous-famille produit', 'Code produit', 'Tarif en € HT', 'Unité de mesure', 'Quantité PMCB vendue ou cédée', and 'Montant HT' (highlighted with a green box). The first row contains the following data: 1, Bâtiment, REP PMCB - Catégori..., beton prefabrique, blocs béton et entrev..., 12112000, 0.66, T, 1 000,000, and 660,00 €.

<input type="checkbox"/>	N° de ligne	Type de chantier	Catégorie du PMCB	Famille produit	Sous-famille produit	Code produit	Tarif en € HT	Unité de mesure	Quantité PMCB vendue ou cédée	Montant HT
<input type="checkbox"/>	1	Bâtiment	REP PMCB - Catégori...	beton prefabrique	blocs béton et entrev...	12112000	0.66	T	1 000,000	660,00 €

## > Il faut ensuite répéter la même opération pour l'ensemble de vos produits à déclarer en cliquant sur le bouton « Ajouter ».

Astuce : retrouvez le montant total de votre éco-contribution tout au long de votre saisie sur le bandeau du menu principal.

### > À noter

Pour modifier des éléments déjà saisis, il vous suffit de cocher la ligne concernée puis de cliquer sur le bouton « Editer ».

Une fois votre déclaration clôturée, vous ne pourrez plus y apporter de correction.

3

Une fois terminé, cliquez sur le bouton « clôturer » pour valider votre déclaration.

The screenshot shows the 'écominéro' web application interface. The top navigation bar includes the logo, a user profile icon, and the email 'agestionnaire.adherent@ecomintero.fr'. The breadcrumb trail is: Accueil > Financier > Déclarations adhérents > Standard > 767. The main header displays 'NOUVEAU TEST 1705 - DÉCLARATION MENSUELLE 767 - SLACK FRANCE [MONTANT HT ACCEPTÉ 660,00€]' along with action buttons: '+ Ajouter', 'Dupliquer', 'Compenser', 'Editer', and a menu icon. Below this is a search bar with 'Recherche globale' and a 'Sélection des colonnes' dropdown. The table below has columns: N° de ligne, Type de chantier, Catégorie du PMCB, Famille produit, Sous-famille produit, Code produit, Tarif en € HT, Unité de mesure, Quantité PMCB vendue ou cédée, and Montant HT. The first row contains the following data: 1, Bâtiment, REP PMCB - Catégori..., beton prefabrique, blocs béton et entrev..., 12112000, 0.66, T, 1 000.0000, 660,00 €. At the bottom, there are two buttons: '← RETOUR' and '✓ CLÔTURER', with the latter being highlighted by a green rectangular box. The footer of the application shows the 'écominéro' logo and the tagline 'Recyclons pour bâtir durable'.

N° de ligne	Type de chantier	Catégorie du PMCB	Famille produit	Sous-famille produit	Code produit	Tarif en € HT	Unité de mesure	Quantité PMCB vendue ou cédée	Montant HT
1	Bâtiment	REP PMCB - Catégori...	beton prefabrique	blocs béton et entrev...	12112000	0.66	T	1 000.0000	660,00 €

## Et ensuite que se passe-t-il ?

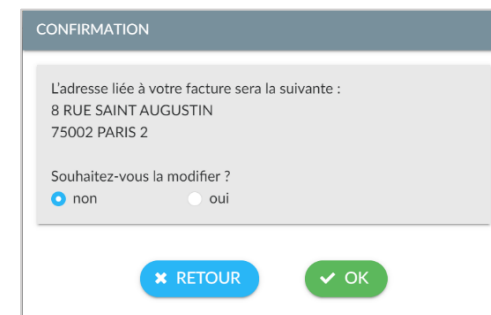
- **Une fenêtre s'ouvre pour vous permettre de saisir, si vous le souhaitez, le numéro de bon de commande à renseigner sur la facture Ecominéro.** Celui-ci facilite le suivi de votre service financier (cette information n'est pas obligatoire).

Dans tous les cas, cliquez ensuite sur «Ok» pour continuer.



A confirmation dialog box titled "CONFIRMATION". It contains a label "Numéro de commande :" followed by a text input field. At the bottom, there are two buttons: a blue button with a white 'X' icon and the text "ANNULER", and a green button with a white checkmark icon and the text "OK".

- **Vous devez ensuite valider l'adresse de facturation de votre entreprise.**

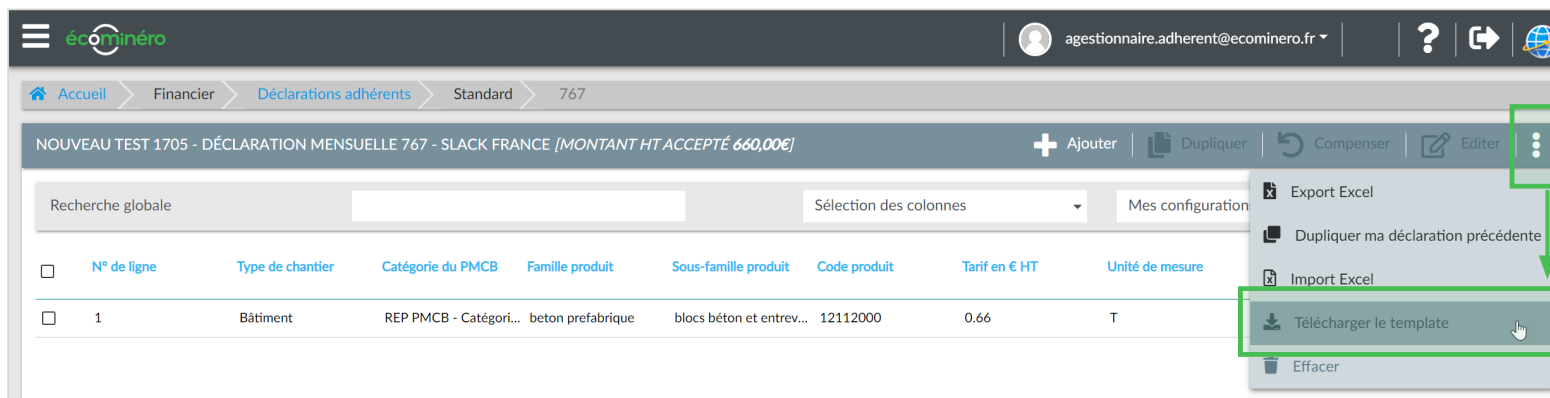


A confirmation dialog box titled "CONFIRMATION". It displays the text "L'adresse liée à votre facture sera la suivante :" followed by the address "8 RUE SAINT AUGUSTIN" and "75002 PARIS 2". Below this, it asks "Souhaitez-vous la modifier ?" with two radio buttons: "non" (selected) and "oui". At the bottom, there are two buttons: a blue button with a white 'X' icon and the text "RETOUR", and a green button with a white checkmark icon and the text "OK".

- **Votre déclaration est terminée. Vous recevez un email confirmant la bonne réception de votre déclaration ainsi que la facture associée.** Cette même facture sera également adressée par email au profil comptable renseigné dans l'espace Ecominéro.

# Dans le cas où vous souhaitez réaliser votre déclaration via le fichier Excel :

1 Téléchargez le template depuis votre espace Ecominéro en cliquant sur le menu déroulant.



## Ce fichier Excel contient 2 onglets :

- › 1 onglet pour déclarer mes PMCB
- › 1 onglet avec la codification des produits Ecominéro

VOTRE DÉCLARATION		<b>écominéro</b> Recyclons pour bâtir durable
CODE PRODUIT	QUANTITÉ VENDUE	
<i>Astuce : pour compléter simplement votre code produit, référez-vous à l'onglet 2 "codification Ecominéro", colonne G "code produit", puis copier/coller le code produit concerné.</i>	<i>Astuce : à compléter uniquement en valeur numérique.</i>	<p><b>A noter :</b></p> <ul style="list-style-type: none"><li>- Vous pouvez ajouter autant de lignes que vous avez de produits à déclarer</li><li>- Votre montant d'éco-contribution sera calculé dès lors que votre fichier de déclaration sera déposé sur l'espace Ecominéro (rubrique "financier" et "déclaration"), pensez à l'importer pour valider votre déclaration.</li></ul>



## 2

### Une fois le fichier Excel téléchargé, déclarez vos produits comme suit :

- › Dans l'onglet 2, sélectionnez le code produit Ecominéro et copier la cellule.
- › Dans l'onglet 1, collez le code produit dans la colonne « code produit » et saisissez les quantités.
- › Enregistrez le fichier et importer le sur l'Espace Ecominéro en cliquant sur le menu déroulant.
- › Une fois terminé, cliquez sur le bouton « clôturer » pour valider la déclaration.

The screenshot shows the Ecominéro web application interface. At the top, there's a navigation bar with the Ecominéro logo and a user profile. Below it, a breadcrumb trail shows 'Accueil' > 'Financier' > 'Déclarations adhérents' > 'Standard' > '767'. The main header displays 'NOUVEAU TEST 1705 - DÉCLARATION MENSUELLE 767 - SLACK FRANCE [MONTANT HT ACCEPTÉ 660,00€]'. Below this, there's a search bar and a table of products. The table has columns: 'N° de ligne', 'Type de chantier', 'Catégorie du PMCB', 'Famille produit', 'Sous-famille produit', 'Code produit', 'Tarif en € HT', and 'Unité de mesure'. A dropdown menu is open on the right, showing options: 'Export Excel', 'Dupliquer ma déclaration précédente', 'Import Excel', 'Télécharger le template', and 'Effacer'.



#### À noter

Dans le cas où vous devez déclarer des PMCB de catégorie 2 : il faut **réaliser une déclaration distincte pour chaque catégorie**. Pour cela, vous avez accès à deux déclarations dédiées depuis votre espace Ecominéro.

Le mode d'emploi et les informations à renseigner sont les mêmes sur les deux catégories, **seuls la nomenclature produits et les tarifs changent**.

**Une question ? Contactez-nous : 0805 03 77 00 - [contact@ecominero.fr](mailto:contact@ecominero.fr)**