

➤ **Metteur en marché**
**Mode d'emploi pour
bien déclarer vos PMCB**

Le mode d'emploi pour bien déclarer vos PMCB

Chaque mois, vous devez réaliser votre déclaration en ligne pour les produits que vous mettez sur le marché sur la période écoulée.

Cette action nous permet notamment de calculer le montant de votre éco-contribution qui permettra de gérer efficacement la fin de vie de vos produits, et d'**agir pour l'environnement** en leur donnant une nouvelle vie.



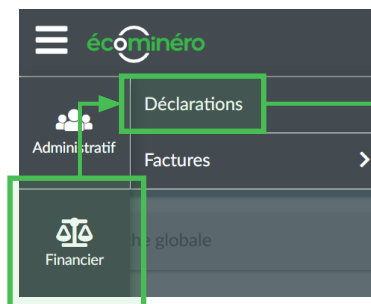
À noter

Vous avez jusqu'au 10 de chaque mois pour valider votre déclaration, passé cette date, vous vous exposez à une majoration de 10 % appliquée sur le montant dû de votre éco-contribution, conformément à votre contrat d'adhésion.

La déclaration en 3 étapes :

1

Connectez-vous à votre espace Ecominéro via le site <https://espace.ecominero.fr>, rubrique « financier », puis « déclaration ».



Accueil > Financier > Déclarations adhérents > Standard > 1096

TEST BBL - DÉCLARATION MENSUELLE 1096 - SLACK FRANCE [MONTANT HT 0,00€] Ouverte

+ Ajouter | Dupliquer | Compenser | Editer

Recherche globale

Sélection des colonnes

Mes configurations sauvegardées

<input type="checkbox"/>	N° de ligne	Type de chantier	Catégorie du PMCB	Famille produit	Sous-famille produit	Code produit	Tarif en € HT	Unité de mesure	Quantité PMCB vendue ou cédée	Montant HT	Ligneld de référence
Aucune donnée à afficher											

Afficher les éléments de 0 à 0 sur 0

Nombre de lignes par page: 10

← RETOUR

✓ JE N'AI RIEN À DÉCLARER



Déclarez vos produits et matériaux en ligne.



Pour chacun de vos PMCB :

- ① Sélectionnez votre famille de produit concernée et la sous-famille.
- ② Sélectionnez ensuite le code produit associé.
- ③ Renseignez vos quantités mensuelles vendues ou cédées.
- ④ Cliquez sur le bouton « Soumettre ».

AJOUTER UNE LIGNE DE DÉCLARATION

Type de chantier*
Bâtiment

Catégorie du décret*
Cat01 - REP PMCB - Catégorie 1

① Famille*
béton ou mortier ou leurs constituants

Sous-famille produit*
béton prêt à l'emploi

② Produit*
12011000 - Béton prêt à l'emploi

③ Quantité produit PMCB vendu*
100

Unité*
M3

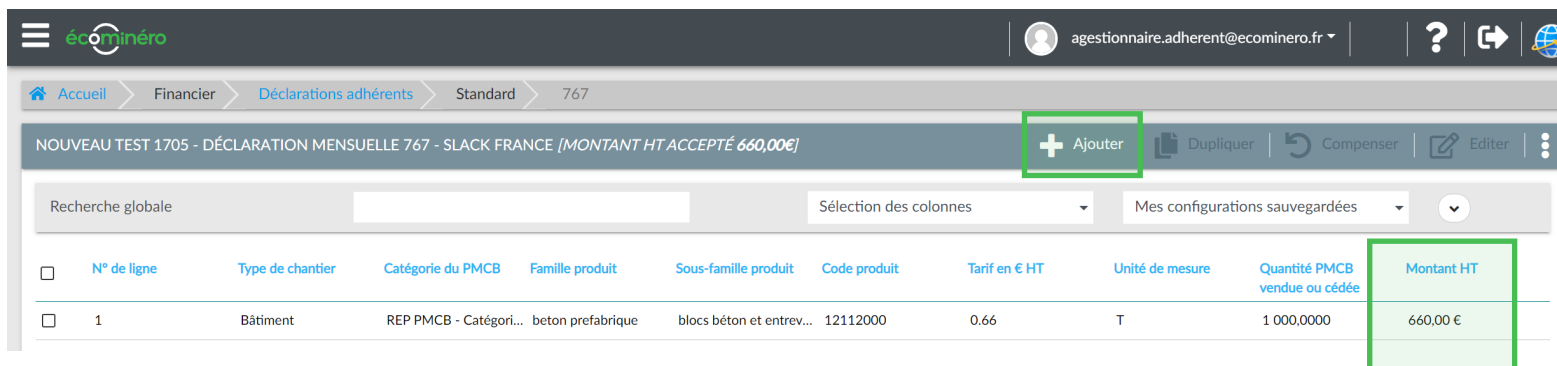
* : champs obligatoires

✕ FERMER

↺ RÉINITIALISER

✓ SOUMETTRE ④

> Une fois, le produit déclaré, le montant de l'éco-contribution se calcule en automatique



The screenshot shows the 'écominéro' web application interface. At the top, there's a navigation bar with a menu icon, the logo, and a user profile dropdown. Below it, a breadcrumb trail reads: Accueil > Financier > Déclarations adhérents > Standard > 767. The main header area displays 'NOUVEAU TEST 1705 - DÉCLARATION MENSUELLE 767 - SLACK FRANCE [MONTANT HT ACCEPTÉ 660,00€]'. To the right of this header are buttons: '+ Ajouter' (highlighted with a green box), 'Dupliquer', 'Compenser', 'Editer', and a three-dot menu. Below the header is a search bar labeled 'Recherche globale' and a 'Sélection des colonnes' dropdown. The main content is a table with the following columns: N° de ligne, Type de chantier, Catégorie du PMCB, Famille produit, Sous-famille produit, Code produit, Tarif en € HT, Unité de mesure, Quantité PMCB vendue ou cédée, and Montant HT (highlighted with a green box). The first row of data shows: 1, Bâtiment, REP PMCB - Catégori..., beton prefabrique, blocs béton et entrev..., 12112000, 0.66, T, 1 000,000, and 660,00 €.

<input type="checkbox"/>	N° de ligne	Type de chantier	Catégorie du PMCB	Famille produit	Sous-famille produit	Code produit	Tarif en € HT	Unité de mesure	Quantité PMCB vendue ou cédée	Montant HT
<input type="checkbox"/>	1	Bâtiment	REP PMCB - Catégori...	beton prefabrique	blocs béton et entrev...	12112000	0.66	T	1 000,000	660,00 €

> Il faut ensuite répéter la même opération pour l'ensemble de vos produits à déclarer en cliquant sur le bouton « Ajouter ».

Astuce : retrouvez le montant total de votre éco-contribution tout au long de votre saisie sur le bandeau du menu principal.

> À noter

Pour modifier des éléments déjà saisis, il vous suffit de cocher la ligne concernée puis de cliquer sur le bouton « Editer ».

Une fois votre déclaration clôturée, vous ne pourrez plus y apporter de correction.

3

Une fois terminé, cliquez sur le bouton « Valider ma déclaration » pour valider votre déclaration.

écominéro

etestadhesion@ecominero.fr

Accueil > Financier > Déclarations adhérents > Standard > 1096

TEST BBL - DÉCLARATION MENSUELLE 1096 - SLACK FRANCE [MONTANT HT 2 000,00€] Ouverte

+ Ajouter | Dupliquer | Compenser | Éditer |

Recherche globale

Sélection des colonnes

Mes configurations sauvegardées

<input type="checkbox"/>	N° de ligne	Type de chantier	Catégorie du PMCB	Famille produit	Sous-famille produit	Code produit	Tarif en € HT	Unité de mesure	Quantité PMCB vendue ou cédée	Montant HT	Ligneld de référence
<input type="checkbox"/>	1	Bâtiment	REP PMCB - Catég...	beton ou mortier o...	béton prêt à l'emploi	12011000	2	M3	1 000,0000	2 000,00 €	0

Afficher les éléments de 1 à 1 sur 1

Nombre de lignes par page: 10

« < 1 > »

← RETOUR

✓ VALIDER MA DÉCLARATION

Et ensuite que se passe-t-il ?

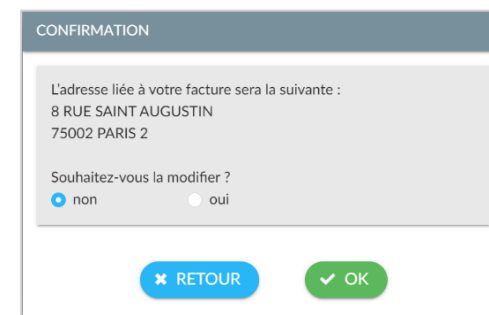
- **Une fenêtre s'ouvre pour vous permettre de saisir, si vous le souhaitez, le numéro de bon de commande à renseigner sur la facture Ecominéro.** Celui-ci facilite le suivi de votre service financier (cette information n'est pas obligatoire).

Dans tous les cas, cliquez ensuite sur «Ok» pour continuer.



A screenshot of a web confirmation window titled "CONFIRMATION". It contains a text input field labeled "Numéro de commande :". Below the input field are two buttons: a blue button with a white 'X' icon and the text "ANNULER", and a green button with a white checkmark icon and the text "OK".

- **Vous devez ensuite valider l'adresse de facturation de votre entreprise.**

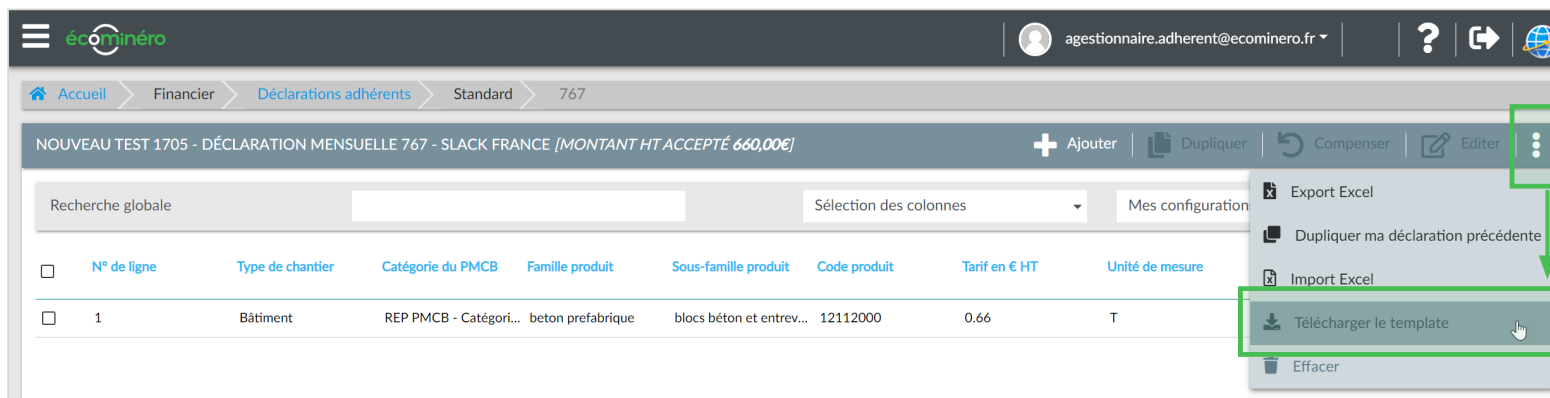


A screenshot of a web confirmation window titled "CONFIRMATION". It displays the text "L'adresse liée à votre facture sera la suivante :" followed by the address "8 RUE SAINT AUGUSTIN" and "75002 PARIS 2". Below this, it asks "Souhaitez-vous la modifier ?" with two radio button options: "non" (selected) and "oui". At the bottom are two buttons: a blue button with a white 'X' icon and the text "RETOUR", and a green button with a white checkmark icon and the text "OK".

- **Votre déclaration est terminée. Vous recevez un email confirmant la bonne réception de votre déclaration ainsi que la facture associée.** Cette même facture sera également adressée par email au profil comptable renseigné dans l'espace Ecominéro.

Dans le cas où vous souhaitez réaliser votre déclaration via le fichier Excel :

1 Téléchargez le template depuis votre espace Ecominéro en cliquant sur le menu déroulant.



Ce fichier Excel contient 2 onglets :

- › 1 onglet pour déclarer mes PMCB
- › 1 onglet avec la codification des produits Ecominéro

VOTRE DÉCLARATION		écominéro Recyclons pour bâtir durable
CODE PRODUIT	QUANTITÉ VENDUE	
<i>Astuce : pour compléter simplement votre code produit, référez-vous à l'onglet 2 "codification Ecominéro", colonne G "code produit", puis copier/coller le code produit concerné.</i>	<i>Astuce : à compléter uniquement en valeur numérique.</i>	<p>A noter :</p> <ul style="list-style-type: none">- Vous pouvez ajouter autant de lignes que vous avez de produits à déclarer- Votre montant d'éco-contribution sera calculé dès lors que votre fichier de déclaration sera déposé sur l'espace Ecominéro (rubrique "financier" et "déclaration"), pensez à l'importer pour valider votre déclaration.

2

Une fois le fichier Excel téléchargé, déclarez vos produits comme suit :

- › Dans l'onglet 2, sélectionnez le code produit Ecominéro et copier la cellule.
- › Dans l'onglet 1, collez le code produit dans la colonne « code produit » et saisissez les quantités.
- › Enregistrez le fichier et importer le sur l'Espace Ecominéro en cliquant sur le menu déroulant.
- › Une fois terminé, cliquez sur le bouton « clôturer » pour valider la déclaration.

NOUVEAU TEST 1705 - DÉCLARATION MENSUELLE 767 - SLACK FRANCE [MONTANT HT ACCEPTÉ 660,00€]

Recherche globale

Sélection des colonnes

Mes configuration

<input type="checkbox"/>	N° de ligne	Type de chantier	Catégorie du PNCB	Famille produit	Sous-famille produit	Code produit	Tarif en € HT	Unité de mesure
<input type="checkbox"/>	1	Bâtiment	REP PNCB - Catégori...	beton prefabrique	blocs béton et entrev...	12112000	0.66	T

Export Excel

Dupliquer ma déclaration précédente

Import Excel

Télécharger le template

Effacer



À noter

Dans le cas où vous devez déclarer des PNCB de catégorie 2 : il faut **réaliser une déclaration distincte pour chaque catégorie**. Pour cela, vous avez accès à deux déclarations dédiées depuis votre espace Ecominéro.

Le mode d'emploi et les informations à renseigner sont les mêmes sur les deux catégories, **seuls la nomenclature produits et les tarifs changent**.

Une question ? Contactez-nous : 0805 03 77 00 - contact@ecominero.fr